

## Tablet para crianças AT0236 - K716



### Manual de instruções

1. Neste sistema, os pais podem ter controlo sobre cinco aspectos: Gestão de aplicações, filtragem da Internet, gestão do tempo, estatísticas de dados e gestão de multimédia.

#### (1) Gestão das aplicações

Esta aplicação permite aos pais escolherem a aplicação instalada adequada para os seus filhos. Ver o seguinte:



#### (2) Filtro de Internet

Esta aplicação foi concebida para fornecer um filtro de Internet para crianças, para que possa estar sob controlo parental. Ver o seguinte:



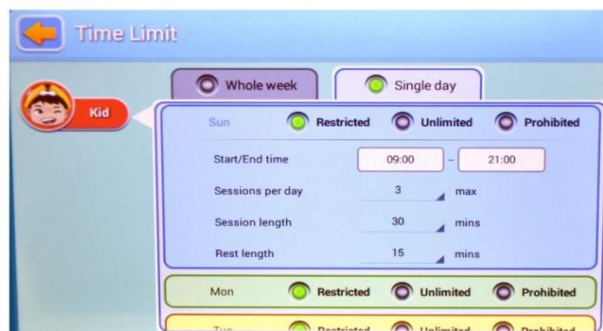
#### (3) Gestão do tempo

Esta aplicação pode restringir o tempo de utilização do tablet pelas crianças.

Existem duas secções:

1. Restringir o tempo de utilização diária das crianças
2. Restringir o tempo de utilização semanal das crianças.

Como se segue:



#### (4) Estatísticas de dados

Nas estatísticas, os pais podem reconhecer claramente não só a utilização específica, mas também o hábito de utilização das crianças. Ver abaixo:



#### (5) Gestão multimédia

Na gestão de multimédia, os pais podem adicionar música, imagens e vídeos para as crianças, para que estas possam abrir o programa associado no painel infantil e desfrutar imediatamente desses conteúdos. Além disso, todas as crianças podem partilhar esses ficheiros. Ver o seguinte:



## 2) Funções do painel principal

### (1) O painel principal dos pais

Permite o controlo de todos os menus. Ver abaixo:



## (2) Página de acesso para crianças

Página de início de sessão para crianças

Ver da seguinte forma:



Nesta página, serão apresentadas todas as aplicações seleccionadas pelos pais.

Ver abaixo:



## 3. Características

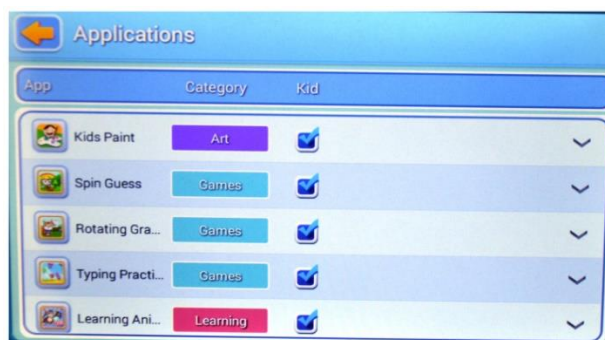
### (1) Funcionamento automático

O sistema de controlo pode funcionar automaticamente quando o tablet é reiniciado.



## (2) Gestão de várias contas

Os pais podem criar uma conta descartável para as crianças, de modo a que os pais possam supervisionar convenientemente os seus filhos.



## (3) APP recomendada para crianças

Os pais podem escolher as aplicações seleccionadas aqui para as crianças.

Estas aplicações serão actualizadas regularmente, para que as crianças recebam as recomendações mais recentes e mais populares.



## (4) Personalizar o ambiente das crianças

As crianças podem alterar a imagem de fundo, a moldura da aplicação e a imagem de início de sessão.



#### (5) Sair


Quando os pais têm de lidar com uma emergência, podem sair da aplicação para crianças para o painel principal premindo o botão de saída depois de introduzirem a palavra-passe.



### 4. Aplicação individual MODO INFANTIL

#### (1) Câmara para crianças

Esta câmara para crianças substitui a câmara original e foi redesenhada para as crianças, para que seja mais fácil e mais adequada para elas.



#### (2) Calculadora para crianças

Esta aplicação foi personalizada para crianças e é muito colorida.





## 5. Painel principal:

### Painel das crianças

(1) Iniciar sessão na conta das crianças.



(2) Introduzir a palavra-passe (se a conta da criança tiver uma palavra-passe)



(3) Aceder à página inicial das crianças



(4-1) Aceder à página inicial das crianças depois de premir o botão de configuração.



(4-2) Inicie sessão na aplicação e prima o botão "Definir aplicação"



(4-3-1) O ícone do browser entra na página do browser.

Ver o seguinte:



(4-3-2) Apreciar o conteúdo



## Painel de controlo parental

(1) Clique no botão de início de sessão na página inicial da criança para aceder ao sistema de controlo parental.



(2-1) Aceder à página do editor e preencher os dados da conta da criança, como o nome, a data de nascimento, a palavra-passe ou a imagem.

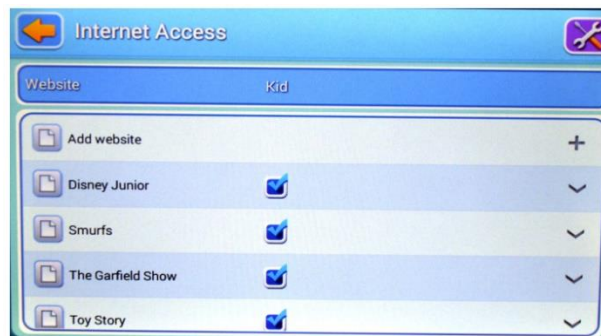


(2-2) Aceder à aplicação a partir da página inicial dos pais. Para poder definir as aplicações para as crianças

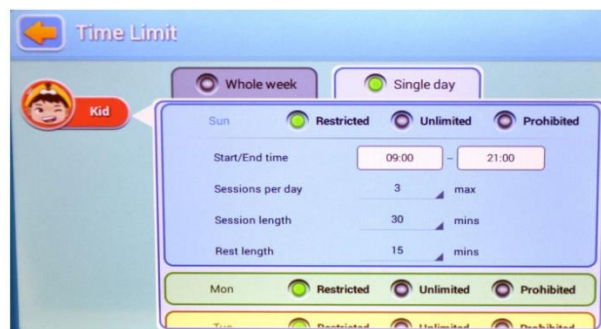


(2-3) Os pais podem aceder à página do filtro da Internet. Desta forma, podem remover páginas indesejadas e adicionar os sítios Web mais úteis e adequados para os seus filhos.





(2-4) Introduzir a aplicação de tempo limitado para poder determinar e limitar o tempo de utilização da conta das crianças.



(2-5) Aceder à aplicação de estatísticas de dados para visualizar dados em percentagem e tempo de utilização da conta das crianças.



(2-6) Aceder à aplicação de configuração do sistema, editar as informações e definições do sistema. Estas informações também se aplicam à conta das crianças.

